


# Partager et gérer ses données mobiles avec son smartphone

⚠ Page en cours de rédaction


Ce tutoriel vous apprendra à partager les données mobiles avec son smartphone android.

 Difficulté **Moyen**

 Durée **5 minute(s)**

 Public **Professionnels, Grand public, Médiateurs, Autres**

 Licence **CC-BY-NC-SA**

 Type de  
contenu

Fiche action

## Sommaire

Introduction

Étape 1 - Activer le point d'accès mobile

Étape 2 -

Commentaires

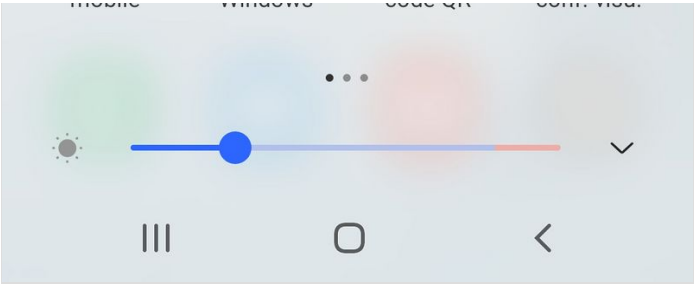
## Introduction

Votre Wi-Fi est en panne ? Vous êtes en voyage et vos amis n'ont pas de forfait avec des data ? Vous vous sentez l'âme charitable d'un fournisseur d'accès ? Alors, apprenez à passer votre smartphone en mode modem.

## Étape 1 - Activer le point d'accès mobile

1. Exercez une pression sur l'icône **Pt accès mobile**. L'icône devient bleu lorsque que la fonction est activée.





Étape 2 -