



# Transformez votre smartphone en PC avec votre téléviseur


⚠ Page en cours de rédaction


Vous possédez un smartphone et pas d'ordinateur ? Ce mode d'emploi vous expliquer comment pouvoir surfer tous les sites internet sur votre téléviseur et pouvoir accéder aux pages permettant de faire vos démarches, suivre la scolarité de vos enfants, etc.

 Difficulté Facile

 Durée 30 minute(s)

 Public Professionnels, Grand public, Médiateurs, Autres

 Licence CC-BY

 Type de  
contenu

Fiche action

## Sommaire

Étape 1 - Charger une application d'affichage en mode bureau sur votre smartphone

Étape 2 - Tester la connexion sans fil entre votre smartphone et votre TV

Étape 3 - Ajouter un clavier et une souris à votre smartphone

Étape 4 - Tester l'affichage d'un site internet

Commentaires

Étape 1 - Charger une application d'affichage en mode bureau sur votre smartphone

Étape 2 - Tester la connexion sans fil entre votre smartphone et votre TV

Étape 3 - Ajouter un clavier et une souris à votre smartphone

Étape 4 - Tester l'affichage d'un site internet